

# E-Kaynaklara Uzaktan Eriřim

Firefox/Mozilla

Güncelleme: 03.09.2024

Kocaeli Üniversitesinin abone olduđu veritabanlarına kampüs dışından erişebilmeniz için kurumsal e-posta (.....@kocaeli.edu.tr) hesabınız olmalıdır.

Masaüstü ve Dizüstü bilgisayarlar için literatür taramalarınızı proxy ayarlarınızı yaptıđınız tarayıcıdan farklı bir tarayıcı kullanarak yapmanız önerilir.

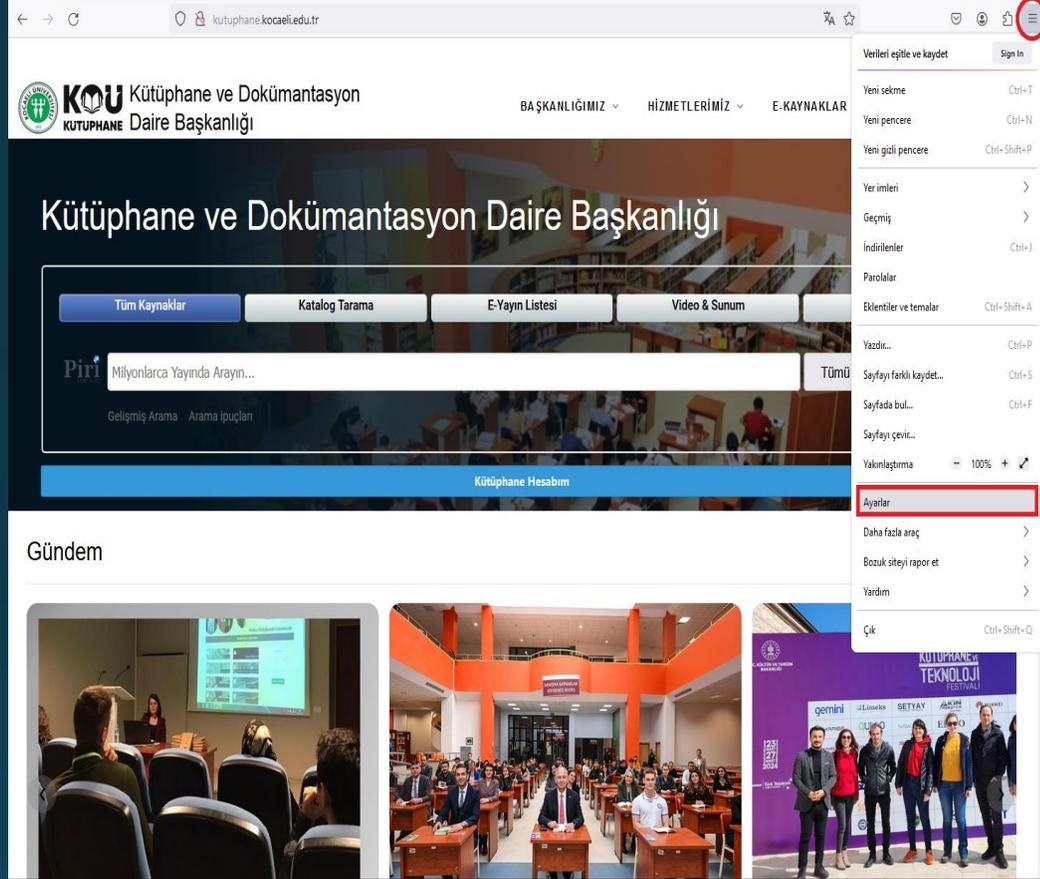
Uzaktan Eriřim ile ilgili karşılaşılan sorunlarda Bilgi İşlem Daire Başkanlığı ile görüşebilirsiniz.



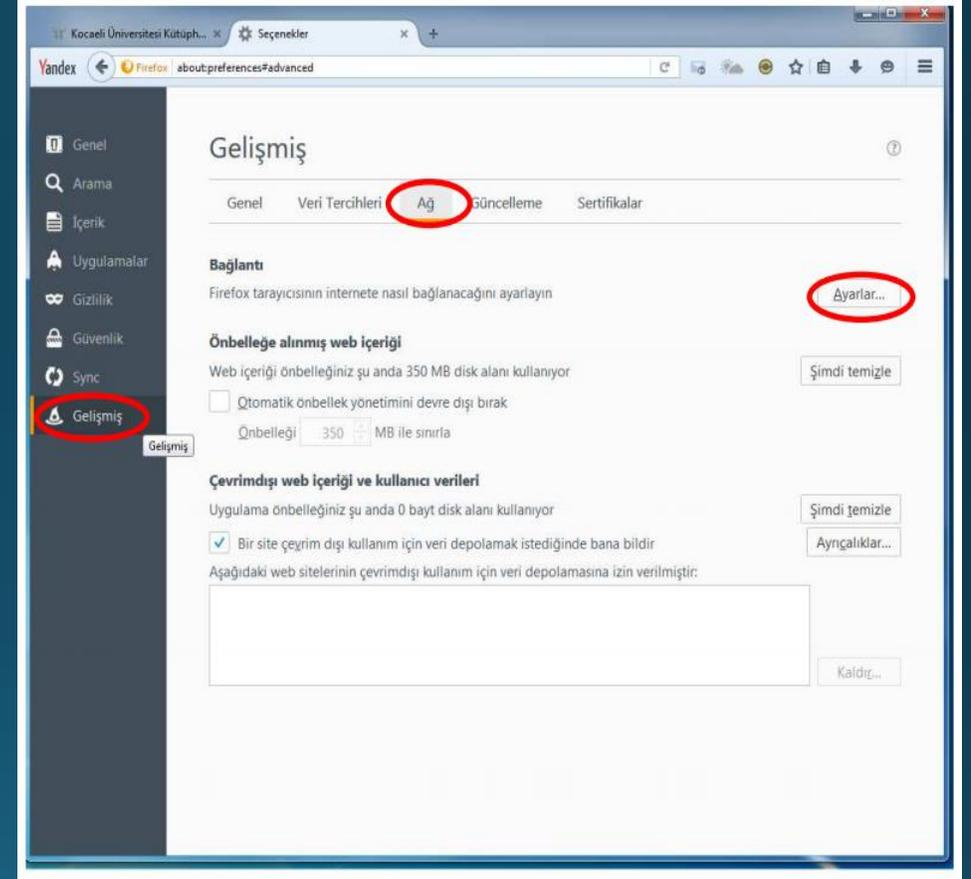
**KÜ**  
KÜTÜPHANE

Kütüphane ve Dokümantasyon  
Daire Başkanlığı

- 1- Adres çubuğunda bulunan menüden Ayarlar bölümüne gidin.



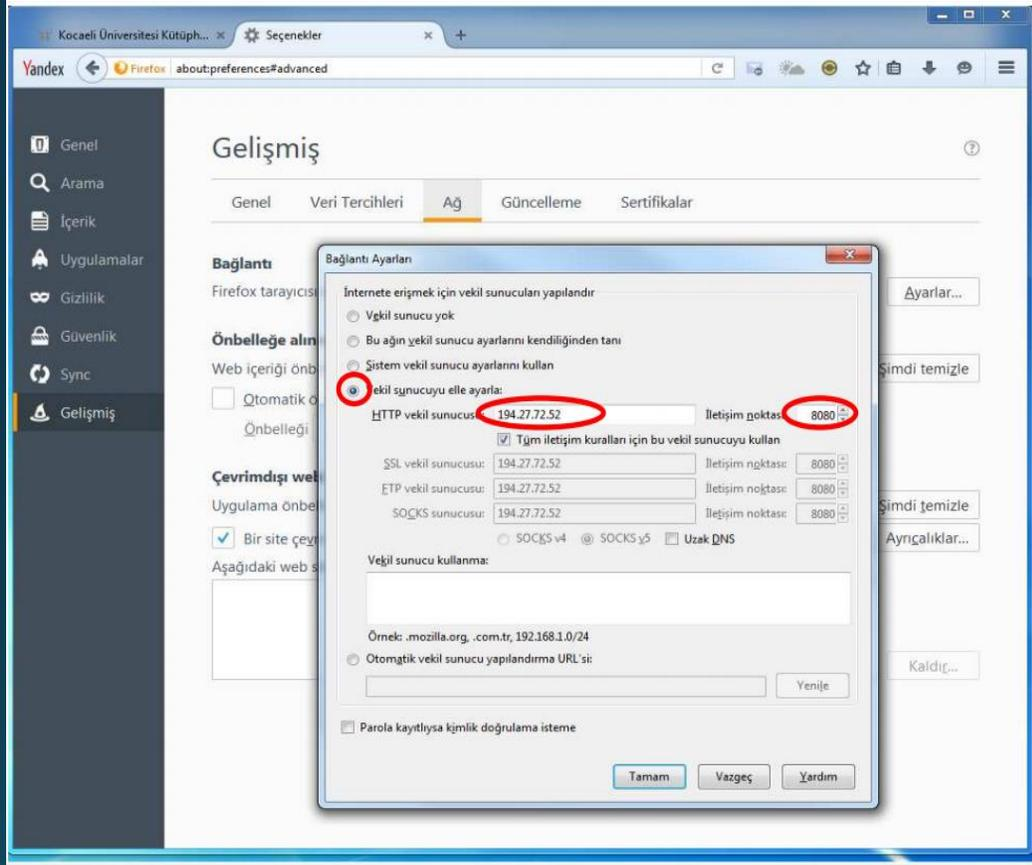
- 2- Açılan pencerede Genel menüsünde bulunan Ağ Ayarlarından Ayarlar butonuna tıklayın.



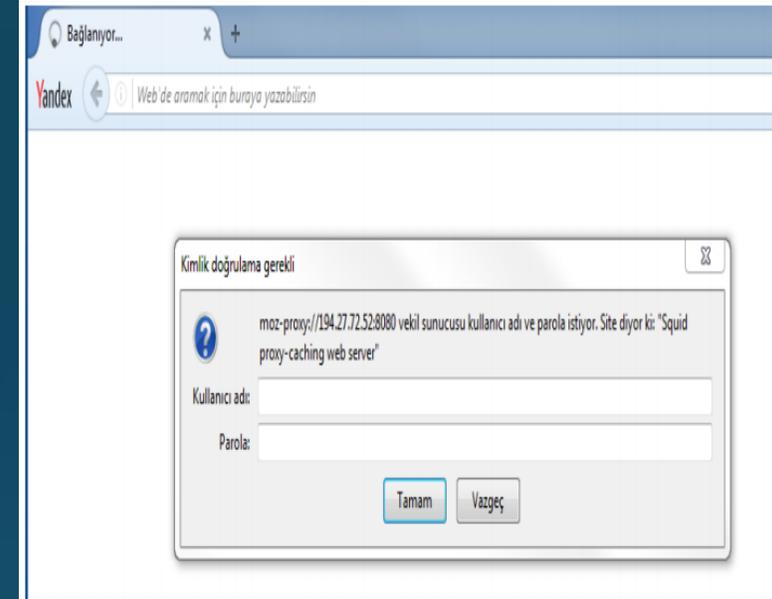
**KOU**  
KÜTÜPHANE

Kütüphane ve Dokümantasyon  
Daire Başkanlığı

- 3- Açılan ekrandan Sunucu kutusuna 194.27.72.52, İletişim Noktası alanına 8080 girin ve daha sonra ayarları kaydedin.



- 4- Mozilla Firefox tarayıcısını tekrar açtığınızda aşağıdaki iletişim kutusu karşınıza gelecektir.



- 5- Bağlantı için; kullanıcı adı alanına ...@kocaeli.edu.tr uzantılı e-posta adresinizin "@" işaretinden önceki kısmını, şifre alanına ise @kocaeli.edu.tr uzantılı e-posta adresinizin şifresini girmeniz gerekmektedir. (ÖBS, kütüphane hesabı, gmail, hotmail vs. şifreleri geçerli olmayacaktır.)



**KÜ**  
KÜTÜPHANE

Kütüphane ve Dokümantasyon  
Daire Başkanlığı